

**407 - COLEGIO DE EDUCACION PROFESIONAL TECNICA DEL ESTADO DE CHIHUAHUA**

2606801 - COBERTURA EN EDUCACION EN BACHILLERATO TECNOLÓGICO

Oforgar las oportunidades de ingreso, permanencia y culminación escolar a las y los estudiantes de Educación en Bachillerato Tecnológico, mediante acciones que permitan una formación educativa integral.

109531 - Atención a alumnas y alumnos en el subsistema educativo

| REFERENCIA           | Ente Público | Programa presupuestario | Definición del Programa   | Problema que atiende el Programa  | Tipos | Descripción   | Unidad de Medida | Población | Total  | Mujeres | Hombres |
|----------------------|--------------|-------------------------|---|---|-------|---|------------------|-----------|--------|---------|---------|
| NO AFECTADA          |              |                         | Jóvenes y adultos de 15 años y más que concluyen nivel alfabetización primaria y secundaria | Jóvenes y adultos de 15 años y más que concluyen nivel alfabetización primaria y secundaria |       | Jóvenes y adultos de 15 años y más que concluyen nivel alfabetización primaria y secundaria |                  | 238,127   | 99,902 | 138,225 |         |
| POTENCIAL (AFECTADA) |              |                         | Jóvenes y adultos de 15 años y más que concluyen nivel alfabetización primaria y secundaria | Jóvenes y adultos de 15 años y más que concluyen nivel alfabetización primaria y secundaria |       | Jóvenes y adultos de 15 años y más que concluyen nivel alfabetización primaria y secundaria |                  | 192,845   | 81,709 | 110,936 |         |
| OBJETIVO             |              |                         | Jóvenes adultos de 15 años o más  | Jóvenes adultos de 15 años o más  |       | Jóvenes adultos de 15 años o más  |                  | 45,482    | 18,193 | 27,289  |         |
| POSTERGADA           |              |                         | Alumnas y alumnos   | Alumnas y alumnos   |       | Alumnas y alumnos   |                  | 9,000     | 3,600  | 5,400   |         |
| ATENDIDA             |              |                         | Jóvenes adultos de 15 años o más  | Jóvenes adultos de 15 años o más  |       | Jóvenes adultos de 15 años o más  |                  | 36,482    | 14,593 | 21,889  |         |
|                      |              |                         | Alumnas y alumnos   | Alumnas y alumnos   |       | Alumnas y alumnos   |                  | 7,744     | 2,724  | 5,020   |         |

**ALINEACIÓN A INSTRUMENTOS DE PLANEACIÓN ESTRATÉGICA**

E10372 - DESARROLLO HUMANO Y SOCIAL - EDUCACIÓN - DERECHOS HUMANOS E INCLUSIÓN SOCIAL

Objetivos De Desarrollo Sostenible

OD04 - Garantizar una educación inclusiva, equitativa y de calidad y promover oportunidades de aprendizaje durante toda la vida para todos

Plan Estatal De Desarrollo

E1---13 - Desarrollar ambientes escolares propicios que generen armonía social, con el fin de asegurar un alto logro educativo y la permanencia de las y los estudiantes en una formación educativa integral.

Plan Estatal De Desarrollo 2022-2027

| OBJETIVO NUEVO | Presupuesto del Programa | Acumulado      | % de gasto / modificado | Autorizado     | Gasto          | % de gasto / modificado |
|----------------|--------------------------|----------------|-------------------------|----------------|----------------|-------------------------|
|                | 256,316,234.33           | 256,316,339.23 | 0.00                    | 256,316,234.33 | 256,316,339.23 | 0.00                    |

| INDICADORES DEL PROGRAMA                        | Indicadores con avance | Indicadores sin avance | Indicadores sin avance - Con justificación |
|---|------------------------|------------------------|--|
| Total de indicadores presentados al H. Congreso | 1.00                   | 0                      | 0  |

GOBIERNO DEL ESTADO DE CHIHUAHUA  
 SEGUIMIENTO DE INDICADORES  
 Presentados al Honorable Congreso del Estado  
 Mes de Septiembre del 2022

Página 2 de 10  
 Fecha de impresión 19/01/2023 09:50:29 a. m  
 PRBRFRF3ABE

407 - COLEGIO DE EDUCACION PROFESIONAL TECNICA DEL ESTADO DE CHIHUAHUA  
 2E098C1 - COBERTURA EN EDUCACION EN BACHILLERATO TECNOLÓGICO


Objetivo: Otorgar las oportunidades de ingreso, permanencia y culminación escolar a las y los estudiantes de Educación en Bachillerato Tecnológico, mediante acciones que permitan una formación educativa integral.  
 105531 - Atención a alumnas y alumnos en el subsistema educativo

Ente Público  
 Programa presupuestario  
 Definición del Programa  
 Problema que atiende el Programa

| Clave                       | Descripción   | Origen                     | Interrelaciones  | Porcentaje     | Autorizado            | Modificado            | Gasto      | Vinción               |
|-----------------------------|---|----------------------------|--|----------------|-----------------------|-----------------------|------------|-----------------------|
| 1110 09                     | RECURSOS DEL ESTADO 2022  | RECURSOS FISCALES FISCALES | 2E098C1 - COBERTURA EN EDUCACIÓN EN BACHILLERATO TECNOLÓGICO | 14.47%         | 37,091,774.33         | 37,091,774.33         | .00        | 37,091,774.33         |
| 1118869                     | INGRESOS PARA UN FIN ESPECÍFICO 2022  | RECURSOS FISCALES FISCALES | 2E098C1 - COBERTURA EN EDUCACIÓN EN BACHILLERATO TECNOLÓGICO | 1.87%          | 4,792,428.00          | 4,792,428.00          | .00        | 4,792,428.00          |
| 1489889                     | INGRESOS PROPIOS DE ENTIDADES PARAESTATALES 2022                              | INGRESOS PROPIOS           | 2E098C1 - COBERTURA EN EDUCACIÓN EN BACHILLERATO TECNOLÓGICO | 10.50%         | 26,915,687.00         | 26,915,687.00         | .00        | 26,915,687.00         |
| 2533321                     | FONDO DE APORTACIONES PARA LA EDUCACION TECNOLÓGICA Y DE ADULTOS (FAETA) 2021 | RECURSOS FEDERALES         | 2E098C1 - COBERTURA EN EDUCACIÓN EN BACHILLERATO TECNOLÓGICO | 0.00%          | 0.00                  | 5,583,691.00          | .00        | 5,583,691.00          |
| 2533399                     | FONDO DE APORTACIONES PARA LA EDUCACION TECNOLÓGICA Y DE ADULTOS (FAETA) 2022 | RECURSOS FEDERALES         | 2E098C1 - COBERTURA EN EDUCACIÓN EN BACHILLERATO TECNOLÓGICO | 73.16%         | 187,516,345.00        | 181,832,758.90        | .00        | 181,932,758.90        |
| <b>Total de presupuesto</b> |   |                            |  | <b>100.00%</b> | <b>256,316,234.33</b> | <b>256,316,339.23</b> | <b>.00</b> | <b>256,316,339.23</b> |

GOBIERNO DEL ESTADO DE CHIHUAHUA  
SEGUIMIENTO DE INDICADORES  
Presentados al Honorable Congreso del Estado  
Mes de Septiembre del 2022

| 407- COLEGIO DE EDUCACIÓN PROFESIONAL TÉCNICA DEL ESTADO DE CHIHUAHUA  |   |  |               |                      |                        |                   |  |          |            |  |
|--|---|--|---------------|----------------------|------------------------|-------------------|--|----------|------------|--|
| 2E95EC1 - COBERTURA EN EDUCACIÓN EN BACHILLERATO TECNOLÓGICO   |   |  |               |                      |                        |                   |  |          |            |  |
| DATOS DEL PROGRAMA   |   |  |               |                      |                        |                   |  |          |            |  |
| Definición del programa  |   |  |               |                      | Beneficiarios          |                   |  |          |            |  |
| Ofrecer las oportunidades de ingreso, permanencia y culminación escolar a las y los estudiantes de Educación en Bachillerato Tecnológico, mediante acciones que permitan una formación educativa integral. |   |  |               |                      | Población              | Tipo              | M  | H        | Total      |  |
|  |   |  |               |                      | OBJETIVO               | Alumnas y alumnos | 3,600.00                                 | 5,400.00 | 9,000.00   |  |
|  |   |  |               |                      | ATENIDA                | Alumnas y alumnos | 2,724.00                                 | 5,020.00 | 7,744.00   |  |
| Recursos del Programa  |   |  |               |                      |                        |                   |  |          |            |  |
| Presupuesto Autorizado   |   |  |               |                      | Presupuesto Modificado | Gasto             | Verificación Presup. Modificado vs Gasto |          |            |  |
| 256,316,294.33   |   |  |               |                      | 256,316,339.23         | 0.00              | 256,316,339.23                           |          |            |  |
| DATOS DEL INDICADOR  |   |  |               |                      |                        |                   |  |          |            |  |
| Resumen Narrativo  |   |  |               |                      |                        |                   |  |          |            |  |
| Nivel  | Jóvenes adultos de 15 años o más tienen oportunidades de una formación educativa integral.                            |  |               |                      |                        |                   |  |          |            |  |
| PROPOSITO  | Descripción del Indicador   |  |               |                      |                        |                   |  |          |            |  |
| Nombre del Indicador   | Mide la variación porcentual de la cobertura de las y los jóvenes estudiantes inscritos en relación de un año a otro. |  |               |                      |                        |                   |  |          |            |  |
| Verificación porcentual de alumnas y alumnos en el subsistema educativo  | Formula   | Descripción de la Fórmula  |               | Método de Cálculo    | Tipo                   |                   | Dimensión                                |          | Frecuencia |  |
|  | (AICEAMTCA)-1)*100  | (Alumnos inscritos en el ciclo actual/matricula total del ciclo anterior)-1)*100 |               | Variación Porcentual | Estratégico            |                   | Eficiencia                               |          | Anual      |  |
| Trayectoria  | Línea Base y Metas del Indicador  |  |               |                      |                        |                   |  |          |            |  |
| ASCENDENTE   | Descripción de las Variables  | Unidad de Medida   | Clasificación | Valor Inicial        | Valor Programado       | Línea Base        |  | Meta     |            |  |
|  | AICEA - Alumnos inscritos en el ciclo actual  | Alumnas y alumnos  | ACUMULADO     | 8,336.00             | 9,770.00               | 15.52             |  | 17.20    |            |  |
|  | MTCA - Matricula total del ciclo anterior   | Alumnas y alumnos  | CONSTANTE     | 7,216.00             | 6,336.00               |                   |  |          |            |  |





GOBIERNO DEL ESTADO DE CHIHUAHUA  
 SEGUIMIENTO DE INDICADORES  
 Presentados al Honorable Congreso del Estado  
 Mes de Septiembre del 2022

407- COLEGIO DE EDUCACIÓN PROFESIONAL TÉCNICA DEL ESTADO DE CHIHUAHUA  
 2EGR9AC1 - COBERTURA EN EDUCACIÓN EN BACHILLERATO TECNOLÓGICO

DATOS DEL PROGRAMA

Definición del programa

Organizar las oportunidades de ingreso, permanencia y culminación escolar a las y los estudiantes de Educación en Bachillerato Tecnológico, mediante acciones que permitan una formación educativa integral.

Beneficiarios

| Población                    | Tipo                   | M        | H                                    | Total    |
|------------------------------|------------------------|----------|--------------------------------------|----------|
| OBJETIVO                     | Alumnas y alumnos      | 3,600.00 | 5,400.00                             | 9,000.00 |
| ATENDIDA                     | Alumnas y alumnos      | 2,724.00 | 5,020.00                             | 7,744.00 |
| <b>Recursos del Programa</b> |                        |          |                                      |          |
| Presupuesto Autorizado       | Presupuesto Modificado | Gasto    | Variación Presu. Modificado vs Gasto |          |
| 256,316,234.33               | 256,316,339.23         | 0.00     | 256,316,339.23                       |          |

Observaciones Generales del Programa Presupuestado en el Período

Responsable del Programa

Lic. Oscar Manuel Sindoval Aldana  
 Subdirector de Administración y Presupuesto

| Ente Público         | Programa presupuestario | Definición del Programa | Problema que atiende el Programa | Descripción   | Unidad de Medida Población  | Total   | Mujeres | Hombres |
|----------------------|-------------------------|-------------------------|----------------------------------|---|---|---------|---------|---------|
|                      |                         |                         |                                  | Ofertar acciones y proyectos que permitan la correcta prestación del servicio de Educación en Bachillerato Tecnológico, con equidad y perspectiva de género, mediante la aplicación de un modelo de calidad que permita a los egresados la continuación de los estudios de nivel superior y/o la inserción laboral esperada por los sectores productivos, sociales y gubernamentales. | Jóvenes y adultos de 15 años y más que concluyen nivel alfabetización primaria y secundaria | 494,249 | 243,868 | 250,381 |
|                      |                         |                         |                                  | 105332 - Índice de logro educativo en Educación Media Superior  | Jóvenes y adultos de 15 años y más que concluyen nivel alfabetización primaria y secundaria | 448,767 | 216,579 | 232,188 |
| REFERENCIA           |                         |                         |                                  | Jóvenes y adultos de 15 años y más que concluyen nivel alfabetización primaria y secundaria   | Jóvenes adultos de 15 años o más  | 45,482  | 27,289  | 18,193  |
| NO AFECTADA          |                         |                         |                                  | Jóvenes adultos de 15 años o más  | Alumnas y alumnos   | 9,000   | 3,600   | 5,400   |
| POTENCIAL (AFECTADA) |                         |                         |                                  | Alumnas y alumnos   | Jóvenes adultos de 15 años o más  | 36,482  | 14,593  | 21,889  |
| OBLATIVO             |                         |                         |                                  | Jóvenes adultos de 15 años o más  | Alumnas y alumnos   | 7,744   | 2,724   | 5,020   |
| POSTERGADA           |                         |                         |                                  | Alumnas y alumnos   |   |         |         |         |
| ATENIDA              |                         |                         |                                  |   |   |         |         |         |

**ALINEACIÓN A INSTRUMENTOS DE PLANEACIÓN ESTRATÉGICA**  
 E10372 - DESARROLLO HUMANO Y SOCIAL - EDUCACIÓN - DERECHOS HUMANOS E INCLUSIÓN SOCIAL  
 Objetivos De Desarrollo Sostenible  
 ODD4 - Garantizar una educación inclusiva, equitativa y de calidad y promover oportunidades de aprendizaje durante toda la vida para todos

Plan Estatal De Desarrollo  
 E11113 - Desarrollar ambientes escolares propicios que generen armonía social, con el fin de asegurar un alto logro educativo y la permanencia de las y los estudiantes en una formación educativa integral.  
 Plan Estatal De Desarrollo 2022-2027


E10401002 - Brindar los servicios educativos de calidad a los estudiantes de escuelas del Sistema Educativo Estatal, a través del desarrollo de ambientes escolares que propicien el aprendizaje, la inclusión, equidad y perspectiva de género.  
**PRESUPUESTO DEL PROGRAMA**

| Minutual | Modificado | Gasto      | % de gasto / modificado | Autorizado | Modificado | Acumulado  | % de gasto / modificado |
|----------|------------|------------|-------------------------|------------|------------|------------|-------------------------|
|          | 584,313.00 | 584,313.00 | 0.00                    | 584,313.00 | 584,313.00 | 584,313.00 | 0.00                    |

**INDICADORES DEL PROGRAMA**  
 Indicadores con avance  
 1.00  
 Indicadores sin avance - Con justificación  
 0

**FUENTES DE FINANCIAMIENTO**  
 Origen  
 INGRESOS PROPIOS DE ENTIDADES PARAESTATALES 2022  
 BACHILLERATO TECNOLÓGICO

| Clave   | Disciplina                                       | Porcentaje | Autorizado | Modificado | Gasto      | Variación  |
|---------|--|------------|------------|------------|------------|------------|
| 1489689 | INGRESOS PROPIOS DE ENTIDADES PARAESTATALES 2022 | 100.00%    | 584,313.00 | 584,313.00 | 584,313.00 | 584,313.00 |
|         | BACHILLERATO TECNOLÓGICO                         | 100.00%    | 584,313.00 | 584,313.00 | 584,313.00 | 584,313.00 |
|         | Total de presupuesto                             | 100.00%    | 584,313.00 | 584,313.00 | 584,313.00 | 584,313.00 |



GOBIERNO DEL ESTADO DE CHIHUAHUA  
 SEGUIMIENTO DE INDICADORES  
 Presentados al Honorable Congreso del Estado  
 Mes de Septiembre del 2022

| 407 - COLEGIO DE EDUCACION PROFESIONAL TECNICA DEL ESTADO DE CHIHUAHUA  |   |          |                       |                   |   |          |          |                        |                                       |
|---|---|----------|-----------------------|-------------------|---|----------|----------|------------------------|---------------------------------------|
| 2E181C1 - CALIDAD EN LOS SERVICIOS DE EDUCACION EN BACHILLERATO TECNOLÓGICO   |   |          |                       |                   |   |          |          |                        |                                       |
| DATOS DEL PROGRAMA  |   |          |                       |                   |   |          |          |                        |                                       |
| Definición del programa   |   |          |                       |                   |   |          |          |                        |                                       |
| Orientar acciones y proyectos que permitan la correcta prestación del servicio de Educación en Bachillerato Tecnológico con equidad y perspectiva de género, mediante la aplicación de un modelo de calidad que permita a los egresados la continuación de los estudios de nivel superior y/o la inserción laboral esperada por los sectores productivos, sociales y gubernamentales. |   |          |                       |                   |   |          |          |                        |                                       |
| Beneficiarios   |   |          | Recursos del Programa |                   |   |          |          |                        |                                       |
| Población   | Objetivo  | Atendida | Tipo                  | Alumnas y alumnos | M | H        | Total    | Presupuesto Autorizado | Presup. Modificado                    |
|   | OBJETIVO  |          | Alumnas y alumnos     | 3,600.00          |   | 6,400.00 | 9,000.00 | 584,313.00             | 584,313.00                            |
|   | ATENIDA   |          | Alumnas y alumnos     | 2,724.00          |   | 5,020.00 | 7,744.00 |                        |                                       |
|   |   |          |                       |                   |   |          |          | Gasto                  | Variación Presup. Modificado vs Gasto |
|   |   |          |                       |                   |   |          |          | 0.00                   | 584,313.00                            |
| DATOS DEL INDICADOR   |   |          |                       |                   |   |          |          |                        |                                       |
| Resumen Narrativo   |   |          |                       |                   |   |          |          |                        |                                       |
| Nivel   | Luz y los jóvenes que cursan la educación media superior incrementan el índice de logro educativo en educación media superior |          |                       |                   |   |          |          |                        |                                       |
| PROPOSITO   | Luz y los jóvenes que cursan la educación media superior incrementan el índice de logro educativo en educación media superior |          |                       |                   |   |          |          |                        |                                       |
| Nombre del Indicador  | Luz y los jóvenes que cursan la educación media superior incrementan el índice de logro educativo en educación media superior |          |                       |                   |   |          |          |                        |                                       |
| Variación porcentual del logro educativo en educación media superior  | Luz y los jóvenes que cursan la educación media superior incrementan el índice de logro educativo en educación media superior |          |                       |                   |   |          |          |                        |                                       |
| Fórmula   | Luz y los jóvenes que cursan la educación media superior incrementan el índice de logro educativo en educación media superior |          |                       |                   |   |          |          |                        |                                       |
| Descripción del Indicador   | Luz y los jóvenes que cursan la educación media superior incrementan el índice de logro educativo en educación media superior |          |                       |                   |   |          |          |                        |                                       |
| Mide la variación porcentual del resultado de la evaluación educativa nacional en educación media superior en el ciclo anterior (T) con relación al resultado del ciclo anterior (T)  | Luz y los jóvenes que cursan la educación media superior incrementan el índice de logro educativo en educación media superior |          |                       |                   |   |          |          |                        |                                       |
| Unidad de Medida  | Luz y los jóvenes que cursan la educación media superior incrementan el índice de logro educativo en educación media superior |          |                       |                   |   |          |          |                        |                                       |
| Alumnas y alumnos   | Luz y los jóvenes que cursan la educación media superior incrementan el índice de logro educativo en educación media superior |          |                       |                   |   |          |          |                        |                                       |
| Clasificación   | Luz y los jóvenes que cursan la educación media superior incrementan el índice de logro educativo en educación media superior |          |                       |                   |   |          |          |                        |                                       |
| ACUMULADO   | Luz y los jóvenes que cursan la educación media superior incrementan el índice de logro educativo en educación media superior |          |                       |                   |   |          |          |                        |                                       |
| CONSTANTE   | Luz y los jóvenes que cursan la educación media superior incrementan el índice de logro educativo en educación media superior |          |                       |                   |   |          |          |                        |                                       |
| Valor Inicial   | Luz y los jóvenes que cursan la educación media superior incrementan el índice de logro educativo en educación media superior |          |                       |                   |   |          |          |                        |                                       |
| 8,336.00  | Luz y los jóvenes que cursan la educación media superior incrementan el índice de logro educativo en educación media superior |          |                       |                   |   |          |          |                        |                                       |
| Valor Programado  | Luz y los jóvenes que cursan la educación media superior incrementan el índice de logro educativo en educación media superior |          |                       |                   |   |          |          |                        |                                       |
| 9,770.00  | Luz y los jóvenes que cursan la educación media superior incrementan el índice de logro educativo en educación media superior |          |                       |                   |   |          |          |                        |                                       |
| Linea Base  | Luz y los jóvenes que cursan la educación media superior incrementan el índice de logro educativo en educación media superior |          |                       |                   |   |          |          |                        |                                       |
| 0   | Luz y los jóvenes que cursan la educación media superior incrementan el índice de logro educativo en educación media superior |          |                       |                   |   |          |          |                        |                                       |
| Linea Base  | Luz y los jóvenes que cursan la educación media superior incrementan el índice de logro educativo en educación media superior |          |                       |                   |   |          |          |                        |                                       |
| Meta  | Luz y los jóvenes que cursan la educación media superior incrementan el índice de logro educativo en educación media superior |          |                       |                   |   |          |          |                        |                                       |
| 8.56  | Luz y los jóvenes que cursan la educación media superior incrementan el índice de logro educativo en educación media superior |          |                       |                   |   |          |          |                        |                                       |



Handwritten mark or signature in blue ink.

GOBIERNO DEL ESTADO DE CHIHUAHUA  
 SEGUIMIENTO DE INDICADORES  
 Presentados al Honorable Congreso del Estado

Mes de Septiembre del 2022

407 - COLEGIO DE EDUCACION PROFESIONAL TECNICA DEL ESTADO DE CHIHUAHUA  
 2E1E1C1 - CALIDAD EN LOS SERVICIOS DE EDUCACION EN BACHILLERATO TECNOLÓGICO

DATOS DEL PROGRAMA

Definición del programa

Orientar acciones y proyectos que permitan la correcta prestación del servicio de Educación en Bachillerato Tecnológico, con calidad y perspectivas de género, mediante la aplicación de un modelo de calidad que permita a los egresados la continuación de los estudios de nivel superior y/o la inserción laboral esperada, por los sectores productivos, sociales y gubernamentales.

Beneficiarios

| Población              | Tipo                   | M        | H                                     | Total    |
|------------------------|------------------------|----------|---------------------------------------|----------|
| OBJETIVO               | Alumnas y alumnos      | 3,600.00 | 5,400.00                              | 9,000.00 |
| ATENVIDA               | Alumnas y alumnos      | 2,724.00 | 5,020.00                              | 7,744.00 |
| Recursos del Programa  |                        |          |                                       |          |
| Presupuesto Autorizado | Presupuesto Modificado | Gasto    | Variación Presup. Modificado vs Gasto |          |
| 584,313.00             | 584,313.00             | 0.00     | 584,313.00                            |          |

Seguimiento del Indicador

| Variables del Indicador  | Valor Logrado del Mes |           | Avances del Indicador |           |
|--|-----------------------|-----------|-----------------------|-----------|
|  | Mensual               | Acumulado | Mensual               | Acumulado |
| Resultado de la evaluación educativa nacional en educación media superior en el ciclo actual | 676.00                |           | -92.49                | -13.96    |
| Resultado del ciclo anterior   | 9,000.00              |           |                       | -163.08%  |

Justificación Mensual

Observación Mensual



**GOBIERNO DEL ESTADO DE CHIHUAHUA**  
**SEGUIMIENTO DE INDICADORES**  
 Presentados al Honorable Congreso del Estado

Mes de Septiembre del 2022

407 - COLEGIO DE EDUCACION PROFESIONAL TECNICA DEL ESTADO DE CHIHUAHUA  
 2E151C1 - CALIDAD EN LOS SERVICIOS DE EDUCACION EN BACHILLERATO TECNOLÓGICO

**DATOS DEL PROGRAMA**

**Definición del programa**

Orientar acciones y proyecciones que permitan la correcta prestación del servicio de Educación en Bachillerato Tecnológico con equidad y perspectiva de género, mediante la aplicación de un modelo de calidad que permita a los egresados la continuación de los estudios de nivel superior y/o la inserción laboral superior por los sectores productivos, sociales y gubernamentales.

**Beneficiarios**

| Población                    | Tipo                   | M        | H                                     | Total    |
|------------------------------|------------------------|----------|---------------------------------------|----------|
| OBJETIVO                     | Alumnas y alumnos      | 3,600.00 | 5,400.00                              | 9,000.00 |
| ATENIDA                      | Alumnas y alumnos      | 2,724.00 | 5,020.00                              | 7,744.00 |
| <b>Recursos del Programa</b> |                        |          |                                       |          |
| Presupuesto Autorizado       | Presupuesto Modificado | Gasto    | Variación Presup. Modificado vs Gasto |          |
| 584,313.00                   | 584,313.00             | 0.00     | 584,313.00                            |          |

Observaciones Generales del Programa Presupuestario en el Periodo

Responsable del Programa



Lic. Oscar Manuel Sandoval Aldama  
 Subdirector de Administración y Presupuesto

**GOBIERNO DEL ESTADO DE CHIHUAHUA**  
**SEGUIMIENTO DE INDICADORES**  
 Presentados al Honorable Congreso del Estado

Mes de Septiembre del 2022


407 - COLEGIO DE EDUCACION PROFESIONAL TECNICA DEL ESTADO DE CHIHUAHUA  
 2516TC1 - CALIDAD EN LOS SERVICIOS DE EDUCACION EN BACHILLERATO TECNOLÓGICO

**DATOS DEL PROGRAMA**

**Definición del programa**  
 Orientar acciones y proyectos que permitan la correcta prestación del servicio de Educación en Bachillerato Tecnológico, con equidad y perspectiva de género, mediante la aplicación de un modelo de calidad que permita a los egresados la continuación de los estudios de nivel superior y/o la inserción laboral asarapadi por los sectores productivos, sociales y gubernamentales.

| Población                             | Tipo              | Beneficiarios |          |  | Total      |
|---------------------------------------|-------------------|---------------|----------|--|------------|
|                                       |                   | M             | H        |  |            |
| OBJETIVO                              | Alumnas y alumnos | 3,600.00      | 5,400.00 |  | 9,000.00   |
| ATENIDA                               | Alumnas y alumnos | 2,724.00      | 5,020.00 |  | 7,744.00   |
| <b>Recursos del Programa</b>          |                   |               |          |  |            |
| Presupuesto Autorizado                |                   | 584,313.00    |          |  |            |
| Presupuesto Modificado                |                   | 584,313.00    |          |  |            |
| Gasto                                 |                   |               |          |  | 0.00       |
| Variación Presup. Modificado vs Gasto |                   |               |          |  | 584,313.00 |

Responsable del Ente Público



**Prof. José Alfredo Chávez Ruiz**  
 Director General Estatal